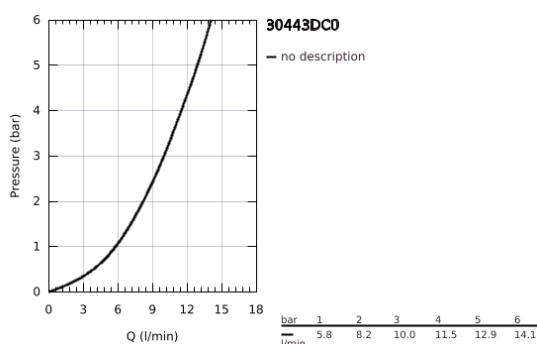
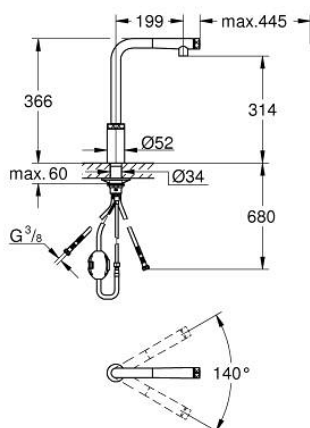


30 443 DC0 VENTO MITIGEUR ÉVIER SMARTCONTROL

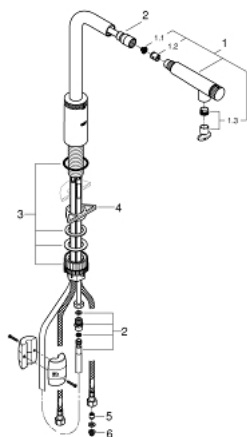


DESCRIPTION DU PRODUIT

- Colour: Supersteel
- Monotrou sur plage
- GROHE Finition Longue Durée
- Douchette extractible avec jet laminaire
- Douchette en métal
- GROHE Magnetic Docking Remise en place en douceur du bec
- Bouton poussoir SmartControl pour ON-OFF, tourner pour régler le débit du mode économie d'eau jusqu'au débit maximum
- Réglage de la température grâce à l'anneau rotatif sur la base du corps
- Bec tube pivotant
- Zone de rotation 140°
- Protégé contre les retours d'eau
- Flexibles de raccordement souples
- Set de fixation métal
- Conduit d'eau interne sans plomb ni nickel



30 443 DC0 VENTO MITIGEUR ÉVIER SMARTCONTROL



PIÈCES DÉTACHÉES, novembre 2019 – now

1: Douchette extractible (Référence 48487DC0)

1.1: Filtre (Référence 0676800M)

1.2: Clapet anti-retours (Référence 08565000)

1.3: Kit de contrôle du débit (Référence 48470000)

2: Flexible (Référence 48488000)

3: **Kit de fixation** (Référence 48477000)

4: Plaque de renfort (Référence 05334000)

5: Clapet anti-retours (Référence 45881000)

6: Filtre (Référence 0676800M)